

5. Vyjíždka a dojíždka do zaměstnání a do škol

5.1. Vyjíždka a dojíždka do zaměstnání

Dojíždka se sleduje od roku 1961.

Již od roku 1961 je zjišťování údajů o dojíždce do zaměstnání a do škol součástí sčítání lidu. V této publikaci je sledována jak dojíždka uvnitř obce, tak i v rámci okresu, dále mezi okresy kraje a vyjíždka z kraje, případně i do zahraničí.

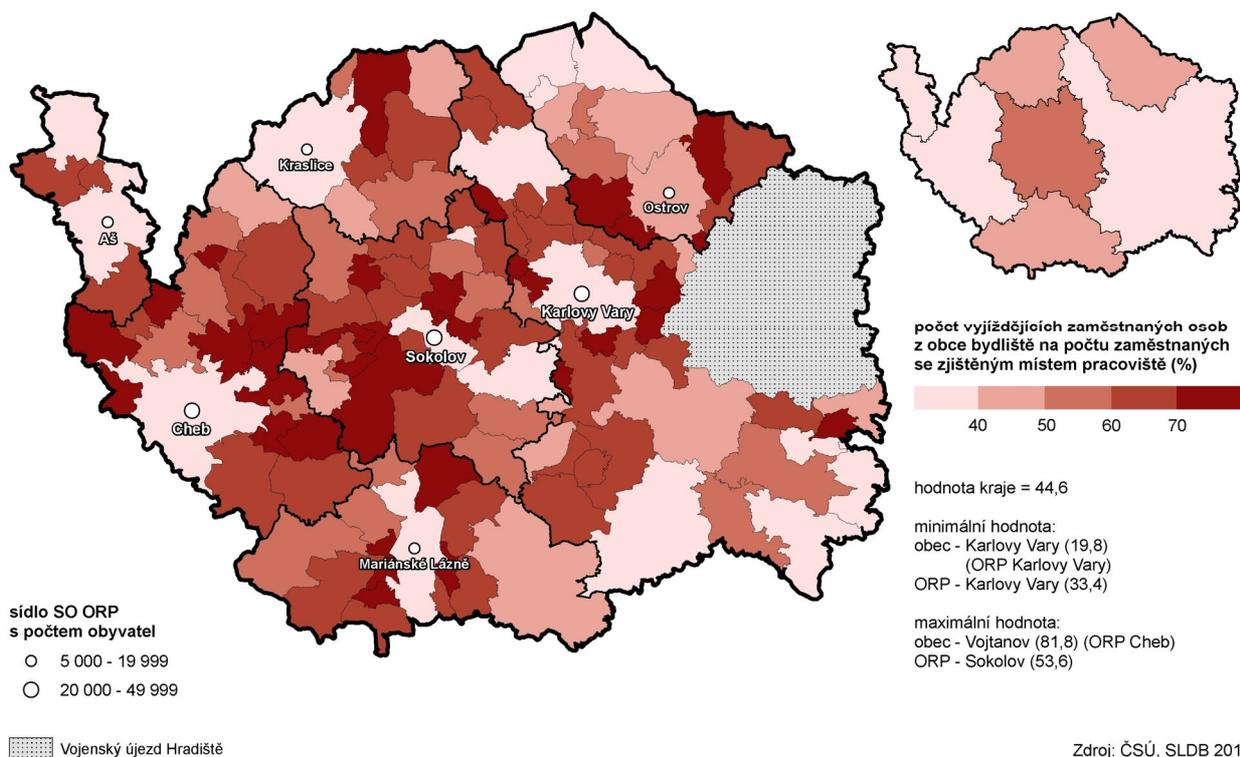
Tab. 5.1.1 Základní ukazatele dojíždky do zaměstnání podle okresů

	Vyjíždějící z obce				Podíl vyjíždějících denně (%)	Dojíždějící do obce			
	celkem	v tom		denně		celkem	v tom		denně
		muži	ženy				muži	ženy	
Kraj celkem	29 517	16 419	13 098	23 990	81,3	25 818	13 758	12 060	22 266
v tom okresy:									
Cheb	7 826	4 336	3 490	6 070	77,6	6 441	3 303	3 138	5 457
Karlovy Vary	10 362	5 831	4 531	8 425	81,3	11 409	5 732	5 677	9 901
Sokolov	11 329	6 252	5 077	9 495	83,8	7 968	4 723	3 245	6 908

Denně vyjíždí z domova za prací 23 990 osob.

Z celkového počtu zaměstnaných má místo svého pracoviště mimo obec svého obvyklého pobytu 29 517 osob, z těchto vyjíždějících celkem 81,3 % osob vyjíždí denně. Nejvíce lidí vyjíždí za prací ze Sokolovska, což je dáno hlavně vysokou nezaměstnaností a malým počtem pracovních příležitostí.

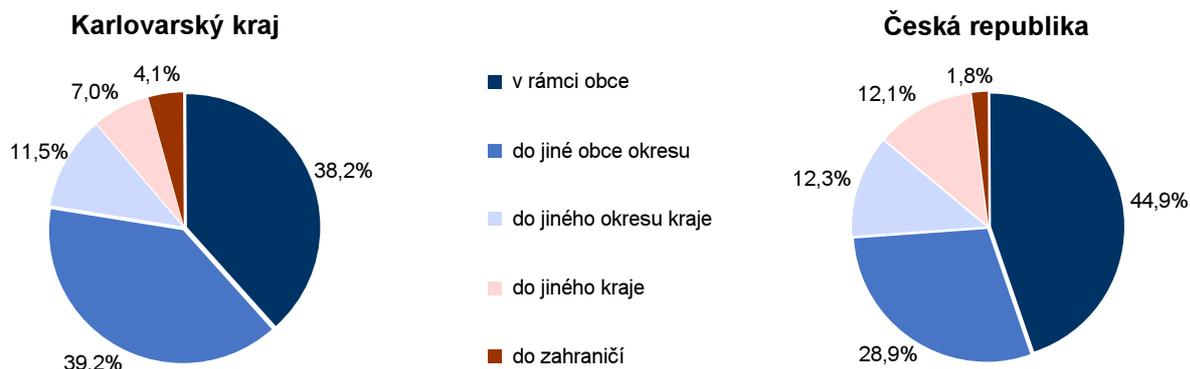
Vyjíždka do zaměstnání podle obcí a správních obvodů ORP Karlovarského kraje (ze zjištěných hodnot)



Nejvíce lidí dojíždí do karlovarského okresu.

Z celkového počtu 25 818 dojíždějících osob připadá 44,2 % na dojíždějící do okresu Karlovy Vary, kde se nachází nejen krajská metropole, ale také více pracovních příležitostí.

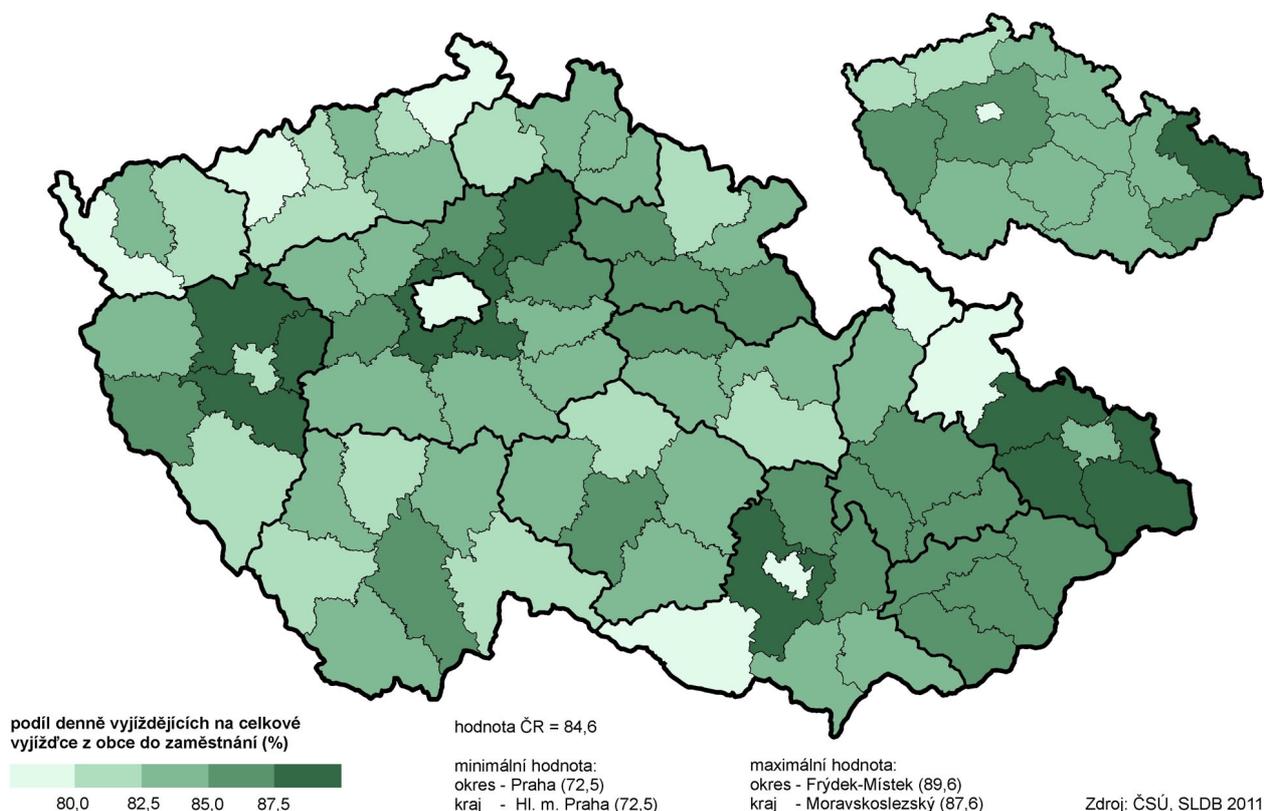
Graf 5.0 Struktura vyjížděky do zaměstnání podle typu vyjížděky



Tab. 5.1.2 Dojížděka do zaměstnání podle typu podle okresů

	Vyjíždějící z obce	v tom (%)				Dojíždějící do obce	v tom (%)		
		do jiné obce okresu	do jiného okresu kraje	do jiného kraje	do zahraničí		z jiné obce okresu	z jiného okresu kraje	z jiného kraje
Kraj celkem	29 517	63,4	18,6	11,3	6,7	25 818	72,5	21,3	6,2
v tom okresy:									
Cheb	7 826	63,6	8,2	16,1	12,1	6 441	77,3	12,6	10,1
Karlovy Vary	10 362	69,9	11,6	13,4	5,1	11 409	63,5	29,5	7,1
Sokolov	11 329	57,4	32,2	6,0	4,4	7 968	81,6	16,5	1,9

Denní vyjížděka do zaměstnání v okresech a krajích



Do zahraničí vyjíždí pracovat 1 976 osob.

Z porovnání vyjíždky a dojíždky do zaměstnání zjišťujeme, že největší podíly přesunů jsou v rámci jednoho okresu. Pokud se podíváme na přesuny lidí mezi okresy Karlovarského kraje, pohybujeme se kolem 20 %. Z Karlovarského kraje do jiných krajů vyjíždí 3 331 osob a naopak do kraje dojíždí za práci 1 608 osob, vyjíždka je vyšší o 1 723 osob. Za práci do zahraničí vyjíždí z kraje celkem 1 976 osob.

Tab. 5.1.3 Vyjíždějící do zaměstnání podle velikostních skupin obcí

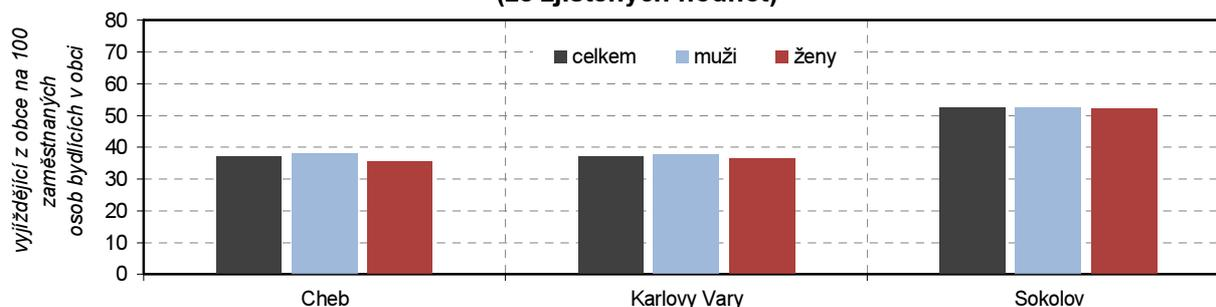
	Kraj celkem	v tom obce s počtem obyvatel						
		do 199	200 - 499	500 - 999	1 000 - 4 999	5 000 - 19 999	20 000 - 49 999	50 000 a více
Vyjíždějící do zaměstnání z obce bydliště	29 517	361	2 445	3 123	8 558	8 790	6 240	-
z nich vyjíždí (%):								
do jiné obce okresu	63,4	77,0	76,2	76,8	71,3	58,2	47,4	-
do jiného okresu kraje	18,6	10,2	12,0	8,7	14,8	22,7	26,1	-
do jiného kraje	11,3	8,6	7,4	9,6	9,5	11,7	15,7	-
Podíl vyjíždějících zaměstnaných osob z obce bydliště (%) ¹⁾	41,7	63,9	66,9	62,7	57,2	40,2	25,3	-
Podíl vyjíždějících denně z úhrnu vyjíždějících (%)	81,3	86,7	86,7	86,1	83,5	79,7	75,5	-

¹⁾ ze zaměstnaných se zjištěným místem pracoviště

S rostoucím počtem obyvatel nepřímo úměrně klesá podíl vyjíždějících z obce za práci.

Při pohledu na vyjíždějící do zaměstnání podle velikostních skupin obcí zjišťujeme, že s rostoucím počtem obyvatel téměř ve všech skupinách nepřímo úměrně klesá podíl vyjíždějících z obce za práci. Zatímco z okresních metropolí vyjíždělo 25,3 % osob, z obcí do 199 obyvatel 63,9 % osob. Celkový průměr vyjíždějících z obce v Karlovarském kraji činil 41,7 % osob. Denně vyjíždějící pak tvořili 81,3 % všech vyjíždějících z obce bydliště a i jejich poměr se lišil podle velikosti obce, ze které vyjížděli. Nejmenší podíl osob vyjížděl ze tří největších měst kraje a nejvíce lidí za práci denně vyjíždělo ze skupin obcí do 199 obyvatel a od 200 do 499 obyvatel.

Graf 5.1 Vyjíždka do zaměstnání z obcí podle pohlaví a okresů (ze zjištěných hodnot)



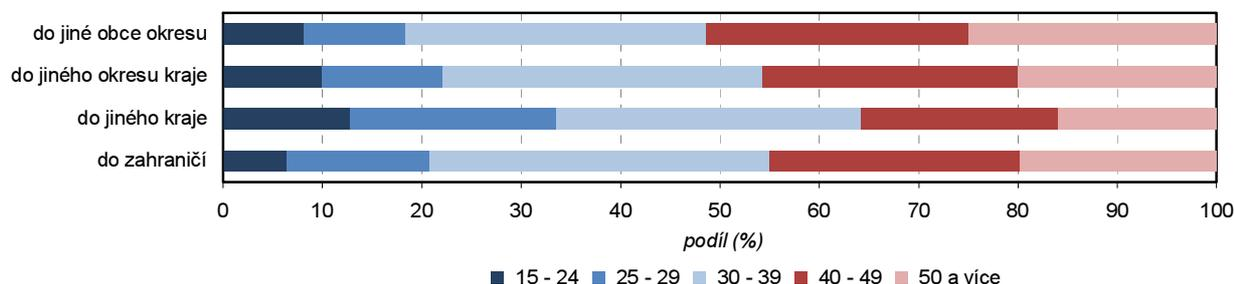
Tab. 5.1.4 Vyjíždějící do zaměstnání podle pohlaví, věku a podle okresů

	Vyjíždějící z obce	v tom (%)		z toho ve věku (%)					
		muži	ženy	15 - 24	25 - 29	30 - 39	40 - 49	50 - 59	60 a více
Kraj celkem	29 517	55,6	44,4	8,9	12,1	30,9	25,4	18,7	3,9
v tom okresy:									
Cheb	7 826	55,4	44,6	8,8	12,2	30,2	25,6	18,7	4,4
Karlovy Vary	10 362	56,3	43,7	8,4	11,9	30,8	24,4	19,8	4,8
Sokolov	11 329	55,2	44,8	9,3	12,3	31,5	26,3	17,8	2,9

Do zaměstnání vyjíždí nejvíce osoby ve věku 30–39 let.

Do zaměstnání vyjíždějí převážně muži (55,6 %). Celkově vyjíždí za práci nejvíce osoby ve věku 30–39 let (9 118 osob) a s klesajícím i s narůstajícím věkem se tento ukazatel snižuje.

Graf 5.2 Vyjíždějící z obce do zaměstnání podle věku a typu vyjížd'ky (ze zjištěných hodnot)



Tab. 5.1.5 Vyjížd'ka do zaměstnání podle nejvyššího ukončeného vzdělání podle okresů

	Vyjíždějící z obce					Dojíždějící do obce				
	celkem	z toho nejvyšší ukončené vzdělání (%)				celkem	z toho nejvyšší ukončené vzdělání (%)			
		základní a bez vzdělání	střední vč. vyučení bez maturity	úplné střední s maturitou a vyšší odborné ¹⁾	vysokoškolské		základní a bez vzdělání	střední vč. vyučení bez maturity	úplné střední s maturitou a vyšší odborné ¹⁾	vysokoškolské
Kraj celkem	29 517	6,8	34,5	43,5	14,9	25 818	7,0	34,3	44,3	14,2
v tom okresy:										
Cheb	7 826	7,2	34,0	43,2	15,3	6 441	8,3	35,6	42,6	13,3
Karlovy Vary	10 362	5,8	31,3	44,1	18,5	11 409	6,4	30,8	46,7	15,8
Sokolov	11 329	7,5	37,7	43,3	11,4	7 968	6,7	38,2	42,2	12,7

¹⁾ vč. nástavbového

Saldo dojížd'ky je záporné.

V porovnání celkové vyjížd'ky a dojížd'ky za kraj je saldo dojížd'ky záporné (-3 699 osob), což představuje vyšší vyjížd'ku do zaměstnání. Pouze v okrese Karlovy Vary je celkové saldo kladné (+1 047 osob). Při pohledu na vyjížd'ku podle nejvyššího ukončeného vzdělání je saldo dojížd'ky u všech položek záporné, kromě prvních tří stupňů vzdělání v okrese Karlovy Vary. To znamená, že jediné více vysokoškoláků za prací z okresu Karlovy Vary vyjíždí než jich za prací do okresu přijíždí.

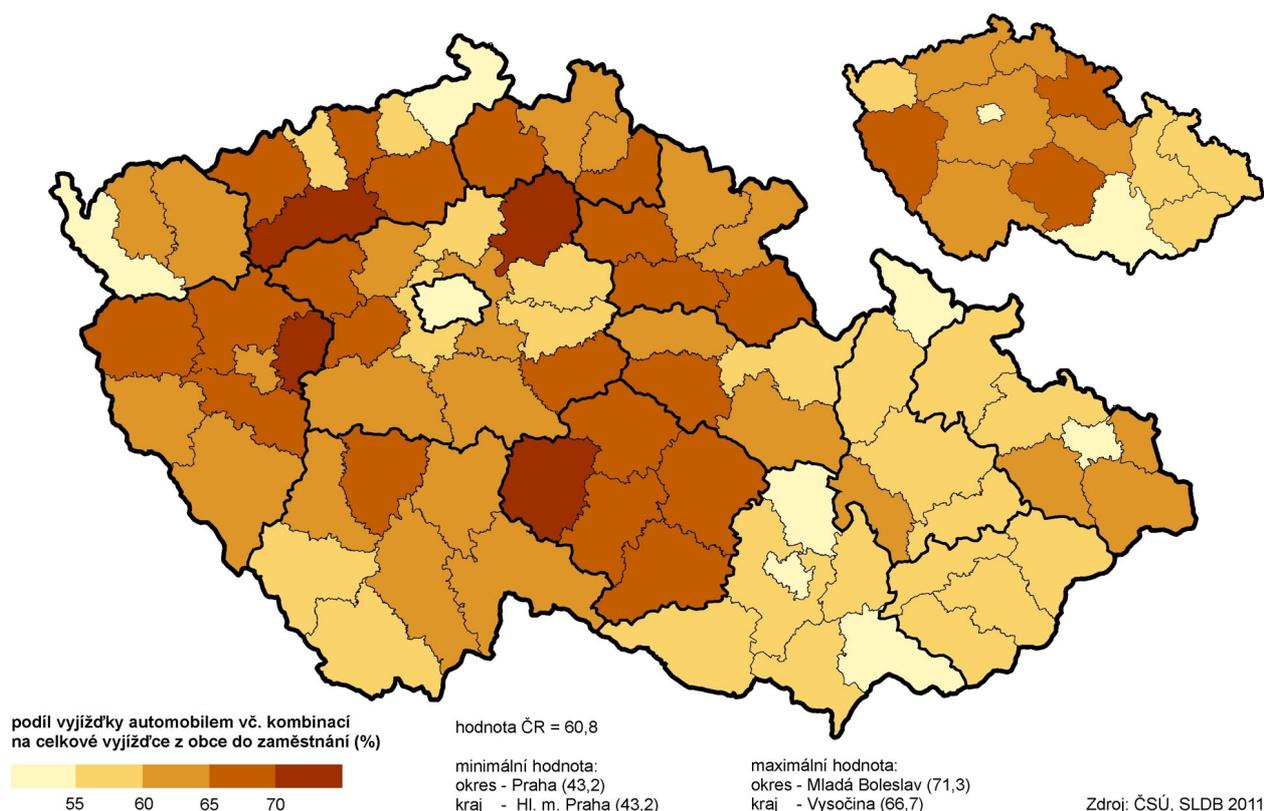
Tab. 5.1.6 Vyjíždějící do zaměstnání podle odvětví podle okresů

	Vyjíždějící z obce	z toho odvětví (%)						
		zemědělství, lesnictví, rybářství	průmysl	stavebnictví	obchod a opravy motorových vozidel	doprava a skladování	vzdělávání	zdravotní a sociální péče
Kraj celkem	29 517	1,8	31,1	5,1	9,6	6,6	4,8	8,8
v tom okresy:								
Cheb	7 826	2,4	25,8	4,4	8,7	7,8	5,0	9,6
Karlovy Vary	10 362	2,2	27,0	5,7	10,2	6,2	5,4	9,8
Sokolov	11 329	1,0	38,6	5,1	9,6	6,3	4,0	7,3

Za prací do odvětví průmyslu vyjíždí 31,1 % lidí.

Jelikož je Karlovarský kraj krajem průmyslovým, do zaměstnání v průmyslu vyjíždí 9 190 osob (31,1 %), a to převážně v nejvíce průmyslovém okrese Sokolov. Dalším významným odvětvím je obchod, kam vyjíždí 2 830 osob (9,6 %), zvláště v okrese Karlovy Vary. Karlovarský kraj je znám také svým lázeňstvím a zdravotní péčí, za tímto odvětvím vyjíždí 2 599 osob (8,8 %), a to hlavně na Chebsku a Karlovarsku.

Vyjíždka do zaměstnání automobilem v okresech a krajích



5.2. Vyjíždka a dojíždka do škol

Za vzděláním vyjíždí z místa bydliště 10 838 osob.

Počet vyjíždějících žáků, studentů a učňů z obcí kraje dosáhl k datu sčítání 10 838 osob. Jelikož zaznamenáváme pokles žáků základních škol a zároveň růst počtu středoškoláků a vysokoškoláků, odráží se tato skutečnost na poměru vyjíždějících. Významným se jeví vysoký podíl vyjíždějících za vzděláním do jiného kraje a do zahraničí (3 944 osob).

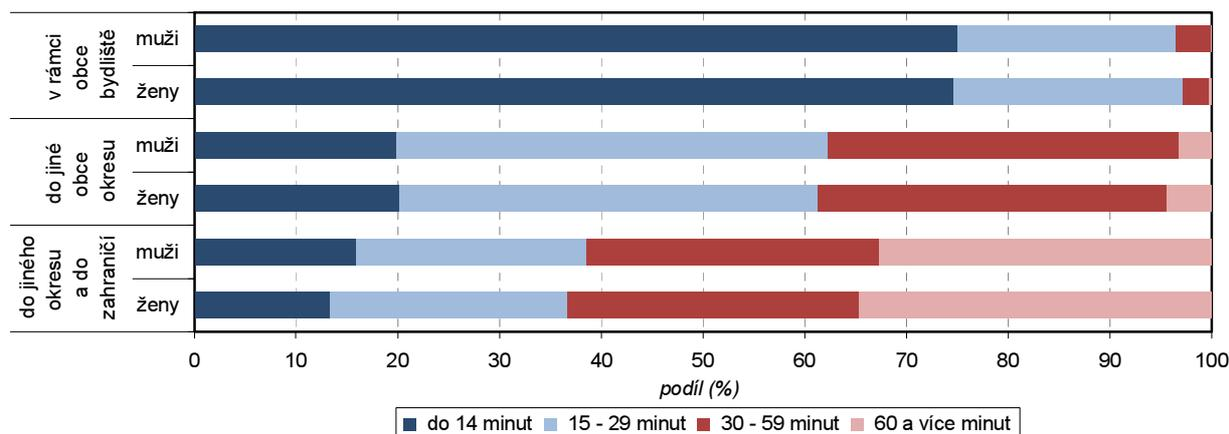
Tab. 5.2.1 Dojíždka do škol podle typu podle okresů

	Vyjíždějící z obce				Dojíždějící do obce			
	celkem	v tom (%)			celkem	v tom (%)		
		do jiné obce okresu	do jiného okresu kraje	do jiného kraje a do zahraničí		z jiné obce okresu	z jiného okresu kraje	z jiného kraje
Kraj celkem	10 838	47,0	16,7	36,4	7 607	66,9	23,7	9,4
v tom okresy:								
Cheb	2 818	43,8	11,7	44,5	1 913	64,5	15,3	20,2
Karlovy Vary	4 251	52,1	7,8	40,1	3 697	59,9	31,9	8,2
Sokolov	3 769	43,6	30,3	26,1	1 997	82,2	16,7	1,1

Do škol v kraji dojíždělo 7 607 osob.

Do škol v Karlovarském kraji dojíždělo v roce 2011 celkem 7 607 žáků, studentů a učňů. Saldo dojíždky dosáhlo -3 231 osob. Jelikož v kraji není mnoho vysokých škol, což má značný vliv na dojíždku do kraje z jiných krajů, dojíždí takto pouze 713 osob.

Graf 5.6 Vyjíždějící do škol podle pohlaví, typu vyjížd'ky a času stráveného dojížd'kou (ze zjištěných hodnot)



Tab. 5.2.2 Vyjíždějící do škol podle pohlaví podle okresů

	Podíl vyjíždějících do škol z obce bydlíště z úhrnu studujících (%) ¹⁾			Denně vyjíždějící do školy z obce bydlíště			Podíl vyjíždějících denně z úhrnu vyjíždějících do školy z obce (%)		
	celkem	muži	ženy	celkem	muži	ženy	celkem	muži	ženy
Kraj celkem	48,8	47,3	50,3	7 227	3 588	3 639	66,7	68,5	64,9
v tom okresy:									
Cheb	42,5	41,3	43,7	1 655	818	837	58,7	59,7	57,8
Karlovy Vary	50,7	49,1	52,4	2 820	1 420	1 400	66,3	68,7	64,1
Sokolov	52,6	51,0	54,1	2 752	1 350	1 402	73,0	75,0	71,2

¹⁾ se zjištěným místem školy

Intenzita vyjížd'ky dosáhla 48,8 %.

Intenzitu vyjížd'ky představuje podíl žáků, studentů a učňů vyjíždějících z obce bydlíště na celkovém počtu bydlících studujících. V roce 2011 v kraji vyjíždělo z obce bydlíště 48,8 % všech studentů, žáků a učňů. Nejvyšší intenzita vyjížd'ky byla zaznamenána na Sokolovsku a nejnižší na Chebsku. Při porovnání intenzity vyjížd'ky mezi muži a ženami zjišťujeme, že ženy vyjížděly více.

Denně vyjíždělo 66,7 % studujících.

Denně vyjíždějící žáci, studenti a učni se podílí na celkové vyjížd'ce 66,7 %, nejvíce v okrese Sokolov, kde denně vyjíždějící do škol tvořili 73,0 % osob. Rozdíl mezi muži a ženami dosáhl 3,6 procentního bodu ve prospěch mužů.

Tab. 5.2.3 Vyjíždějící do škol podle velikostních skupin obcí

	Kraj celkem	v tom obce s počtem obyvatel						
		do 199	200 - 499	500 - 999	1 000 - 4 999	5 000 - 19 999	20 000 - 49 999	50 000 a více
Vyjíždějící do škol z obce bydlíště	10 838	176	1 045	1 296	2 980	2 998	2 343	-
z nich vyjíždí (%):								
do jiné obce okresu	47,0	67,0	72,8	68,8	58,7	39,1	16,9	-
do jiného okresu kraje	16,7	9,7	12,3	9,0	15,7	20,0	20,3	-
do jiného kraje	33,9	21,6	13,7	21,2	24,6	37,8	57,9	-
Podíl vyjíždějících do škol z obce bydlíště z úhrnu studujících (%) ¹⁾	48,8	97,8	92,9	83,0	59,9	43,8	31,3	-
Podíl vyjíždějících denně z úhrnu vyjíždějících z obce (%)	66,7	79,5	84,4	80,1	73,0	61,8	48,6	-

¹⁾ se zjištěným místem školy

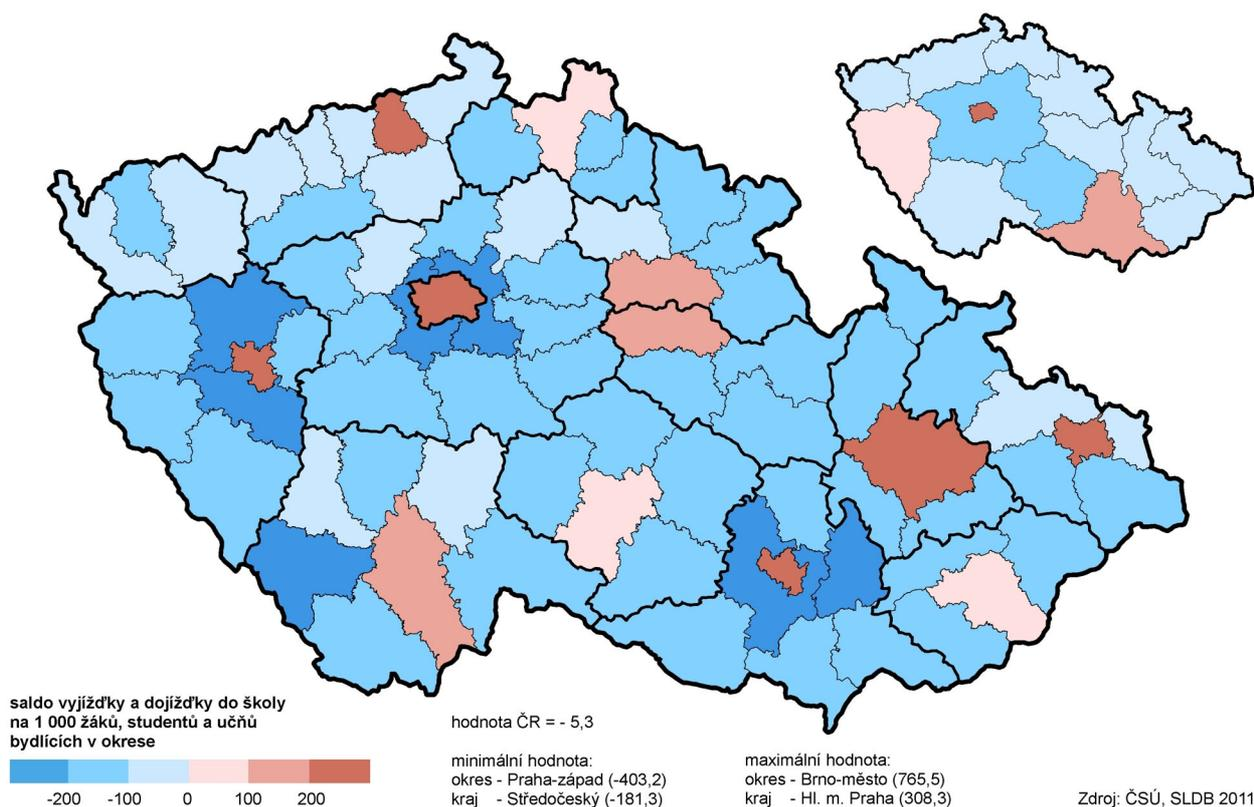
Z obce bydliště do škol vyjíždí 48,8 % studujících.

Z celkového počtu 40 215 žáků, studentů a učňů Karlovarského kraje jich vyjíždí z obce bydliště do škol celkem 48,8 % a z těchto studujících jich denně vyjíždí 36,8 %. Jelikož nejmenší obce většinou nejsou vybaveny základní či jinou školou, odvíjí se od této skutečnosti i vyjíždka do škol, která je tím vyšší, čím je menší velikostní skupina obcí.

V kraji je kolem 5 % ekonomicky aktivních studentů.

Z celkového počtu studentů kraje jich 4,8 % pracuje (1 945 osob). Nejvyšší podíl ekonomicky aktivních studentů, žáků a učňů je ve skupině obcí od 10 000 do 19 999 obyvatel, a to 5,7 % (441 studujících). Ve třech největších městech kraje pracovalo 667 studujících (4,9 % studujících celkem).

Saldo vyjíždky a dojíždky do školy v okresech a krajích



5.3. Úhrnná bilance dojíždky do zaměstnání a do škol

Nejvíce osob vyjíždí z okresu Sokolov.

Z celkového počtu 40 355 osob vyjíždějících z okresů kraje jich 73,1 % vyjíždí za práci a 26,9 % do škol. Naopak do okresů kraje dojíždí celkem 33 425 osob, a v tom 77,2 % do zaměstnání a 22,8 % do škol. Nejvyšší celková vyjíždka je zaznamenána v okrese Sokolov a nejvyšší dojíždka v okrese Karlovy Vary.

Tab. 5.3.1 Počet vyjíždějících, dojíždějících a saldo dojíždky podle okresů

	Vyjíždějící z obce			Dojíždějící do obce			Saldo dojíždky		
	do zaměstnání	do škol	celkem	do zaměstnání	do škol	celkem	do zaměstnání	do škol	celkem
Kraj celkem	29 517	10 838	40 355	25 818	7 607	33 425	-3 699	-3 231	-6 930
v tom okresy:									
Cheb	7 826	2 818	10 644	6 441	1 913	8 354	-1 385	-905	-2 290
Karlovy Vary	10 362	4 251	14 613	11 409	3 697	15 106	1 047	-554	493
Sokolov	11 329	3 769	15 098	7 968	1 997	9 965	-3 361	-1 772	-5 133

Saldo dojížd'ky je záporné.

Celkové saldo dojížd'ky je záporné (-6 930 osob), což představuje vyšší vyjížd'ku proti dojížd'ce. Tato tendence je vidět u všech okresů kraje, výjimku tvoří pouze okres Karlovy Vary u dojížd'ky do zaměstnání, která je vyšší než vyjížd'ka.